

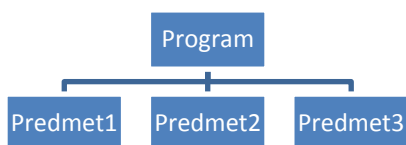
1. S pomočjo Worda prevedite »Do you speak English?« v slovenščino.
2. Naložite sliko Navadni modrin.jpg in jo oblikujte, kot jo vidite na sliki.



3. V besedilu Religije, ki ste ga naložili, najдите podvojene besede.
4. Izklopite samodejno oblikovanje.
5. Naložite sliko VSŠ.jpg ter ji nastavite izprano barvo, sliko letala pa vstavite v srce.



6. Odstranite osebne podatke iz Wordove datoteke Plemena.docx.
7. Naložite datoteko Plemena.docx in za vsak odstavek izdelajte ozaljšano začetnico.
8. Naložite besedilo Napake.docx in ga popravite. Pri tem aktivirajte beleženje popravkov.
9. Vstavite v besedilo naslednji organigram. Vanj vpišite predmete za program, v katerega ste vpisani.



## 10. Pretvorite besedilo v tabelo

Statistični podatki evropskih držav

Država	Prebivalstvo	Površina	Prestolnica	Jezik
Nemčija	81.900.000	357.042	Berlin	nemški
Velika Britanija	58.600.000	244.100	London	angleški
Francija	57.700.000	543.964	Pariz	francoski
Španija	40.300.000	504.782	Madrid	španski
Belgija	10.100.000	30.518	Bruselj	flamski, valonski
Švedska	8.800.000	449.964	Stockholm	švedski
Avstrija	8.000.000	83.856	Dunaj	nemški
Švica	7.000.000	41.293	Bern	nemški, francoski, italijanski, retoromanski
Danska	5.200.000	43.092	Köbenhavn	danski
Finska	5.100.000	338.144	Helsinki	finski, švedski
Norveška	4.300.000	323.878	Oslo	norveški
Slovenija	2.000.000	20.256	Ljubljana	slovenski

## 11. Odprite dokument Plemena.docx in delovnemu listu nastavite modro ozadje.

## 12. Zaklenite dokument Plemena.docx z geslom.

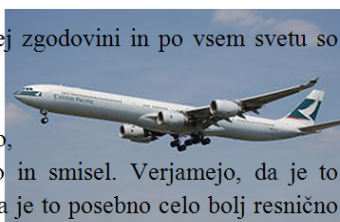
## 13. Izdelajte naslednji obrazec.

Priimek in ime	Kliknite tukaj, če želite vnesti besedilo.
Kraj	Kliknite tukaj, če želite vnesti besedilo.
Program	Izberite element. ▾
Obiskuje	<input type="checkbox"/>

## 14. Prilagodite oblikvanje besedila okrog slike, kot kaže naslednja slika. Naložite besedilo Religija.docx; Sliko poiščite na internetu. Prilagodite besedilo k sliki in ne k pravokotniku okrog slike.

### KAJ JE VERA

Kaj je pravzaprav vera in zakaj je del življenja toliko ljudi? V vsej zgodovini in po vsem svetu so ljudje verjeli, da obstaja nekaj več kot zgolj fizični svet, ki se zaznava s čutili. Celo takrat, kadar razmišljate ali čustvujete, uporabljate možgane, ki so del fizičnega sveta. Verni ljudje verjamejo, da obstaja nekaj posebnega, kar daje njihovem življenju vsebino in smisel. Verjamejo, da je to posebno prav tako resnično kot fizični svet; verniki so prepričani, da je to posebno celo bolj resnično kot fizični svet, zato ga včasih imenujejo končna ali popolna resničnost.



## 15. Vstavimo nedeljivi presledek.

Pravila za vstavljanje presledka so jasna: pišemo ga med posameznimi besedami, za ločili, pri navedbi merskih enot, ... A ravno pri merskih enotah se pogosto zalomi, ko nagaja samodejni preskok v novo vrstico in je število zapisano na koncu prve vrstice, oznaka merske enote pa v naslednji. Odpravite to nevšečnost.

Klimatske naprave so dandanes pogosto uporabljena orodja. V podjetjih in pri naprednejši uporabi 10 m<sup>2</sup> površine...

Klimatske naprave so dandanes pogosto uporabljena orodja. V podjetjih in pri naprednejši uporabi 10 m<sup>2</sup> površine...

### 16. Nadpisano in podpisano malo drugače

Uporabniki **Worda** si pri oblikovnih učinkih **nadpisano** (m<sup>2</sup>) in **podpisano** (H<sub>2</sub>O) pomagamo s pomočjo gumbov na traku. Če besedilo oblikujemo na koncu, ko je dokument že napisan, se tudi tega opravila lotimo takrat. Naredite to s pomočjo – **iskanje in zamenjevanje besedila**.

### 17. Dodajanje ozadja dokumentu v obliki vodnega žiga.

Dokumentu dodajte ozadje, na katerem piše "ZAUPNO", kot prikazuje spodnja slika?



**18. Poiščimo sopomenke s pomočjo Worda.** Odprite besedilo Plemena.docx in poiščite sopomenke za besedo "hrupno". (Namig: Shift-f7)

### 19. Nabori slogov po lastnih željah

Odprite besedilo Plemena.docx in spremenite celotno obliko besedila v eni potezi s pomočjo spremembe slogov.


### 20. Le ena stran ležeče

Naložite datoteko **Plemena.docx**. Razdelite jo na tri odseke. Na prvi strani naj bo naslov in prvi odstavek, na drugi drugi odstavek in na tretji tretji. Prva in treja stran naj bosta pokončni, druga pa ležeča.



## 21. Številčenje strani rimsko & arabsko

Naložite datoteko Metulji\_številčenje\_naloga.docx. razdelite ga na odseke in številčite strani, kot je prikazano na naslednji sliki: prve tri strani z rimskimi številkami, preostali del



dokumenta pa z arabskimi. Začetna številka strani prvega odseka je 8, strani na drugem pa 1.

**22. Naložite** datoteko Plemena\_številčena\_poglavja.docx in **v glavo** vstavite polje, za izpis imena tekočega poglavja (polje **StyleRef**, ime sloga).



## 23. Napišite naslednje stavke, ki imajo besede s črkami s preglasom.

- "Verjetno ima tudi München trgovino Müller."
- "Citroën C4 sodoben avto."
- "Predsednik Danilo Türk živi v Ljubljani."

## 24. Generirajte naključno besedilo, ki naj ima tri odstavke, vsak odstavek pa pet stavkov.

Namig {=rand(3,5)}

**25. Naložite besedilo Religije.docx in poiščite podvojene besede »religij«.**

**26. Dana je naslednja tabela:**

1	2	3
6	5	4
7	8	9

Izračunajte povprečja za naslednje celice:

--	--	--	--

Namig:

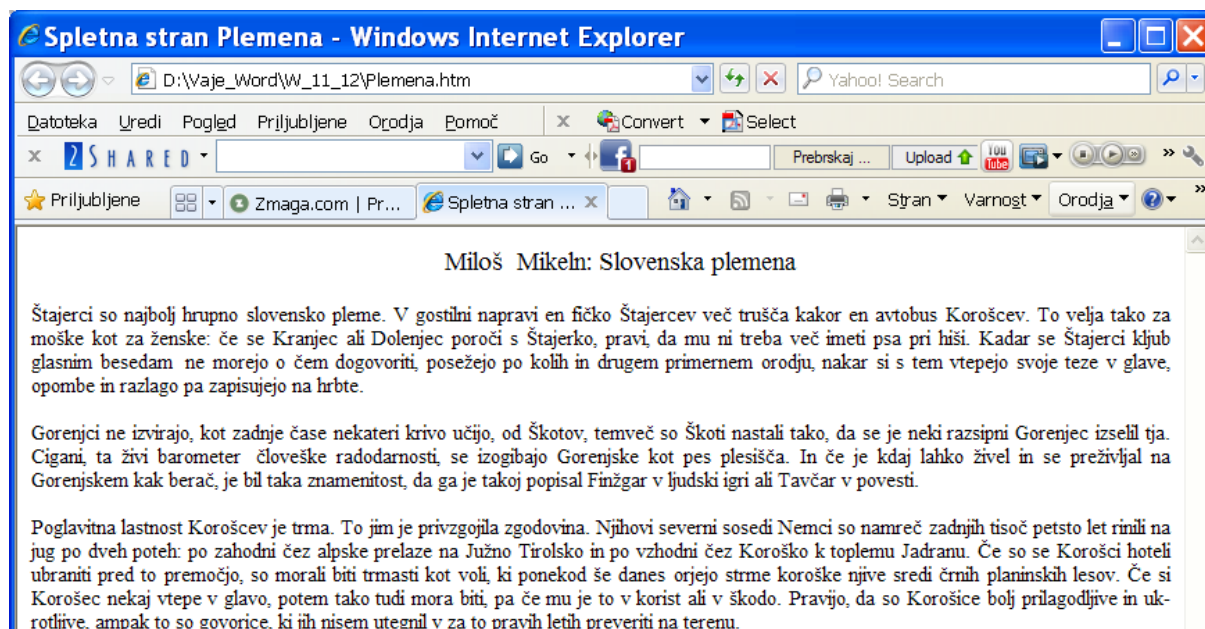
=AVERAGE(b:b) ali =AVERAGE(b1:b3)

=AVERAGE(a1:b2)

=AVERAGE(a1:c2) ali =AVERAGE(1:1;2:2)

=AVERAGE(a1;a3;c2)

**27. Naložite besedilo Plemena.docx in ga shranite kot spletno stran, da ga boste lahko odprli z brskalnikom.**



**28. Izdelajte bližnjico za vnos »stopinj« ° (ctrl+alt+s).**

**29. Naložite besedilo Religije.docx in ga razdelite na pet strani.** V glavo prvih dveh strani vpišite vaš priimek, v ostalih treh pa vaše ime. Prvi dve strani naj imata v nogi oštevilčene strani z velikimi črkami (začetna naj bo E), ostale tri pa z arabskimi številkami, ki se nadaljujejo s prvega odseka.

**30. S pomočjo spajanja dokumentov izdelajte potrdila za vse udeležence, ki so navedeni v tabeli Naslovi.doc.**

ŠOLSKI CENTER VELENJE

VIŠJA STROKOVNA ŠOLA

Trg mladosti 3

3320 Velenje

Datum: 5. oktober.2011

## POTRDILO

Potrjujemo, da je »**Ime**« »**Priimek**« »**opravi(a)**« vse obveznosti na Višji strokovni šoli Velenje in si s tem »**pridobil(a)**« naziv poklicne izobrazbe »**inženir (inženirka)**« informatike.

Ravnatelj VSŠ

**31. S pomočjo tabulatorjev napišite naslednje besedilo:**

	Oven.....	Velenje	4000	
	Komar .....	Cerknica	3000	
	Muha .....	Laško	2000	
	Vaš priimek .....	Kraj bivanja	6000	
1.	Uvod .....			1
2.	Odpiranje baze .....			12

**32. s Pomočjo Enačbe3 napišite naslednje izraze:**

$$a = \frac{v}{t} \left[ \frac{\text{m}}{\text{s}^2} \right]$$

$$W = 50 \text{ kW h}$$

$$1 \text{ Pa} = 1 \frac{\text{N}}{\text{m}^2}$$